# NIMBI OPEN

FORNECEDOR - CARGA DE PREÇOS

Este material e conteúdo é de uso exclusivo da Nimbi S.A. Está disponível para parceiros de negócios e fornecedores cadastrados na Rede Nimbi. Caso deseje reproduzi-los entre em contato com nosso atendimento.



# O que é o Nimbi Open?



O Nimbi Open é o marketplace de produtos e serviços aberto da Nimbi, onde todas as empresas podem comprar e vender.

Esse é o único marketplace desenhado para atender exclusivamente as demandas do mercado B2B, permitindo que os vendedores definam seus preços para clientes corporativos e sem os riscos de fraude do mundo B2C.

**nimbi**open

Acesse: <a href="https://nimbiopen.com.br">https://nimbiopen.com.br</a>

Em seguida, no pop up para o login, insira suas Credenciais de Acesso (e-mail de login/senha).







Vá até a barra superior onde está sua foto e clique no nome de seu usuário. Em seguida, selecione a opção Configurações.





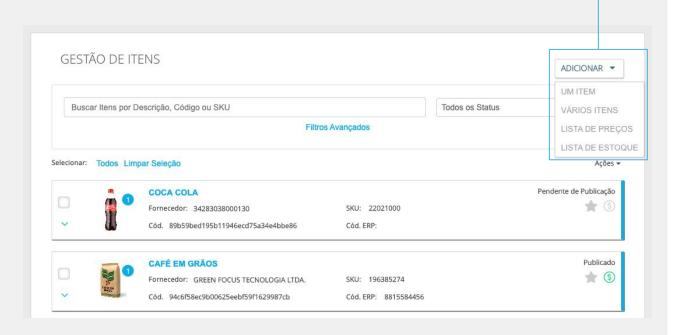
Na área responsável pela configuração de itens da Empresa, clique em Gestão de Itens e, na sequência, selecione a opção Itens.



**nimbi**open

Na página Gestão de Itens, no canto superior direito, clique em

Adicionar > Lista de Preços.





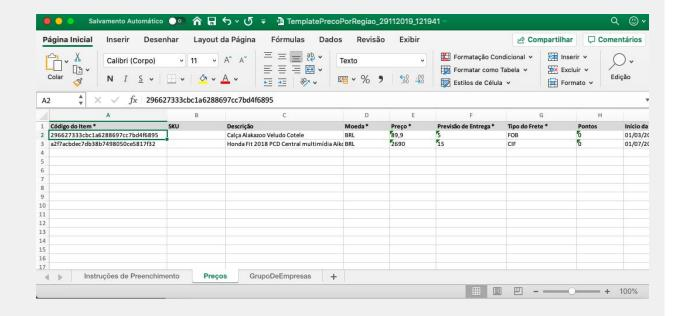
Na página <u>Importação de Templates de Preço</u>, é possível baixar uma planilha com todos os preços já cadastrados nos itens do Fornecedor ou uma planilha vazia.

Template Vazio	◆ Template Preenchido	
0	Arraste aqui seu template ou clique para anexar um arquivo.	



Há três abas nas planilhas; uma com as instruções para o preenchimento, outras com os preços, e a última para os códigos dos grupos de empresas.

Importante: Ao criar um novo preço para um item e este já possuir um preço cadastrado, ele terá seu status alterado para Expirado.

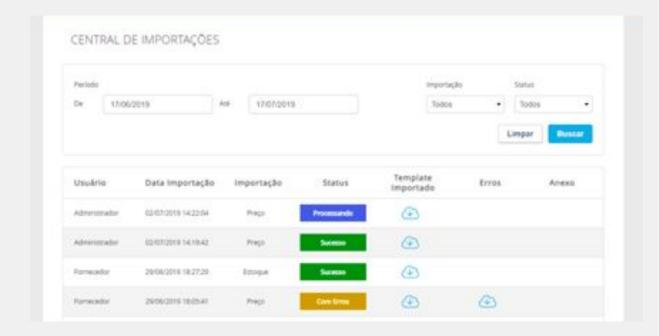




Anexe a planilha no painel. Na página Central de Carregamento, poderá acompanhar o status da importação do arquivo.

O registro da importação começará no status <u>Processando</u>, se a importação finalizar sem erros o status será alterado para <u>Sucesso</u>.

Se alguma das linhas da planilha estiver errada, o status irá para Com Erros e será possível baixar arquivo dos erros.





Alameda Vicente Pinzon, 51, 6º Andar - Vila Olímpia - São Paulo, SP